



オンライン申請システムを 利用した申請方法

松戸市 建設部 下水道維持課
普及班

オンライン申請の導入

- 令和5年度から、下記の申請に関しオンライン申請システムを利用して申請することが可能になりました。

建設部 下水道維持課 普及班（047-366-7023）

- ・ 排水設備計画確認申請及び完了届
- ・ 除害施設計画確認申請
- ・ ディスポーザ排水処理システム設置計画協議
- ・ 松戸市下水道指定工事店指定申請
- ・ 松戸市下水道指定工事店更新指定申請
- ・ 松戸市下水道指定工事店変更届



オンライン申請の導入

建設部 下水道維持課 管理班 (047-366-7362)

- ・ 公共下水道施設承認申請及び完了届
- ・ 雨水本管接続承認願及び完了届
- ・ 物件設置許可申請及び完了届（雨水）
- ・ 特定施設設置届

建設部 下水道整備課 (047-366-7361)

- ・ 物件設置許可申請及び完了届（污水）
- ・ 寄付申込書
- ・ 公共污水枿設置調査依頼

建設部 下水道経営課 (047-366-7394)

- ・ 下水道使用開始, 休止, 再開届
- ・ 排除汚水量申告書



手続きの変更点

- 令和4年度まで
 - ・ 申請書様式一式を担当窓口へ提出。
 - ・ 担当窓口へ来庁し、副本の受け取りを行う。
- 令和5年度から
 - ・ パソコン等からオンライン申請システムへアクセスし、申請内容等を入力することで、申請完了。
 - ・ 手続き完了等の通知を、オンライン申請システム上で確認可能。

オンライン申請の利用方法

➡ ①利用者登録

- ・オンライン申請システムにアクセスし、新規登録を行います。
なお、担当者ごとにアカウントを取得しても問題ありません。



オンライン申請の利用方法

➡ ②排水設備申請を行う場合の手続き方法

1. オンライン申請システムの「手続き一覧(事業者向け)」をクリックします。



オンライン申請の利用方法

➡ ②排水設備申請を行う場合の手続き方法

2. カテゴリの「くらし」をクリックし、「上・下水道」をクリックすると、右側に該当するものが選択されますので、「下水道(工事・届出関係)」をクリックします。

The screenshot displays the online application interface. On the left, under 'キーワード検索' (Keyword Search), there is a search bar and a '検索' (Search) button. Below this, the '条件を指定して検索' (Search by specifying conditions) section shows three tabs: 'カテゴリ' (Category), '組織' (Organization), and '利用者情報' (User Information). The 'カテゴリ' tab is active, and a red circle highlights the 'くらし' (Living) category. Under 'くらし', there are four sub-categories: '届出・登録・証明' (Registration/Confirmation), 'ごみ・リサイクル・し尿' (Waste/Recycling/Urinal), '住まい' (Housing), and '上・下水道' (Sewerage), which is also highlighted with a red circle. On the right, the '手続き一覧 (事業者向け)' (List of Procedures for Business Users) section shows '該当件数 3 件' (3 items match). A button '条件をリセットして全件表示' (Reset conditions to show all items) is present. Three procedure cards are listed, each with a 'フォルダ' (Folder) button. The first card, '下水道 (工事・届出関係)' (Sewerage (Construction/Notification)), is circled in red. The second card is '下水道 (使用料・負担金)' (Sewerage (Usage Fee/Contribution)). The third card is '下水道 (補助金・資金貸付)' (Sewerage (Subsidy/Loan)).

キーワード検索

検索

条件を指定して検索

カテゴリ 組織 利用者情報

くらし

届出・登録・証明

ごみ・リサイクル・し尿

住まい

上・下水道

手続き一覧 (事業者向け)

該当件数 3 件

条件をリセットして全件表示

下水道 (工事・届出関係)

下水道 (使用料・負担金)

下水道 (補助金・資金貸付)

オンライン申請の利用方法

➡ ②排水設備申請を行う場合の手続き方法

3. `排水設備、をクリックします。

該当件数 **7** 件

下水道（工事・届出関連）

公共汚水柵の新設 下水道（工事・届出関連）	フォルダ	既存施設の撤去・交換 下水道（工事・届出関連）	フォルダ
雨水管への接続 下水道（工事・届出関連）	フォルダ	排水設備 下水道（工事・届出関連）	フォルダ
指定工事店 下水道（工事・届出関連）	フォルダ	特定施設（下水道） 下水道（工事・届出関連）	フォルダ
下水道占用（変更・廃止）許可申請手続き 下水道（工事・届出関連）	フォルダ		

オンライン申請の利用方法

➡ ②排水設備申請を行う場合の手続き方法

4. `宅内排水設備、をクリックします。



オンライン申請の利用方法

➡ ②排水設備申請を行う場合の手続き方法

5. `排水設備等新設・増設・改築計画確認(変更)申請手続き、をクリックします。

該当件数 **5** 件

下水道（工事・届出関連）	下水道使用開始・再開・変更届の申請 手続き（井戸のみ・水道井戸併用使 用）	下水道使用開始・再開・変更届の申請 手続き（水道使用）
＞ 排水設備		
＞ 宅内排水設備	下水道使用休止・廃止届の申請手続き	排水設備等工事完了届手続き
	排水設備等新設・増設・改築計画確認 （変更）申請手続き	

オンライン申請の利用方法

➡ ②排水設備申請を行う場合の手続き方法

5. 概要等を確認後、`次へ進む`をクリックします。

ホーム

手続き一覧（個人向け） 手続き一覧（事業者向け） ヘルプ

受付終了日

随時受付

お問い合わせ先

建設部 下水道維持課 普及班
メールによるお問い合わせ：☑
電話番号：0473667023

次へ進む >

オンライン申請の利用方法

➡ ②排水設備申請を行う場合の手続き方法

6. 申請欄に必要事項を入力します。

(1 / 3ページ)

排水設備等新設・増設・改築計画確認（変更）申請手続き

申請日 必須

年 月 日
2023年（令和5年） 3月 10日

申請者 氏名 必須

株式会社松戸市 代表取締役 梨元太郎

法人の場合は、会社名及び代表者氏名を記入してください。

申請者 住所 必須

例：千葉県松戸市根本387-5

千葉県松戸市二十世紀が丘梨元町33

使用者 氏名 必須

株式会社松戸市 代表取締役 梨元太郎

オンライン申請の利用方法

➡ ②排水設備申請を行う場合の手続き方法

6. 申請欄に必要事項を入力します。

使用者（設置場所）住所 **必須**

申請者の住所でなく、設置場所(松戸市〇〇)を入力して下さい。

郵便番号（ハイフンなし）
2710077

住所を検索する

都道府県
千葉県

市区町村
松戸市

町名・番地・建物名・部屋番号
根本387-5

設置場所は、郵便番号を入力し、
住所を検索、をクリックしてください。

番地の入力漏れがないよう
お願いします。

オンライン申請の利用方法


➡ ②排水設備申請を行う場合の手続き方法

6. 申請欄に必要な事項を入力します。


(2 / 3ページ)

排水設備等新設・増設・改築計画確認（変更）申請手続き

着工予定年月日 **必須**

2023年 4月 1日 

完了予定年月日 **必須**

2023年 6月 30日 

戸数 **必須**

私道・事務所・デイサービス・老人ホーム・ホテル等は『0』と入力

1 戸

使用人数

4 人

カレンダーマークをクリックし、着工予定日
及び完工予定日を入力してください。

オンライン申請の利用方法

➡ ②排水設備申請を行う場合の手続き方法

6. 申請欄に必要な事項を入力します。

(3 / 3ページ)

排水設備等新設・増設・改築計画確認（変更）申請手続き

委任状 **必須**

個人の場合は自署
法人の場合は記名押印

選択解除

☐ 郵送
☐ 窓口
☒ アップロード

アップロードするファイルを選択

アップロード完了：委任状.pdf 取消

案内図 **必須**

選択解除

☐ 郵送
☐ 窓口
☒ アップロード

アップロードするファイルを選択

アップロード完了：案内図.pdf 取消

委任状等は、原則アップロードしたものを受け付けます。
やむを得ず郵送若しくは窓口にて提出される場合は、
早めの提出をお願いします。
(受領後、審査を開始いたします。)

オンライン申請の利用方法

➡ ②排水設備申請を行う場合の手続き方法

7. 入力内容に不備がないかを確認します。

排水設備等新設・増設・改築計画確認（変更）申請手続き	
申請日	
2023年（令和05年）03月10日	修正する

申請者 氏名	
株式会社市役所 代表取締役 梨元太郎	修正する

申請者 住所	
千葉県松戸市二十世紀が丘梨元町33	修正する

使用者 氏名	
株式会社市役所 代表取締役 梨元太郎	修正する

使用者（設置場所）住所	
〒271-0077 千葉県 松戸市 根本387-5	修正する

土地所有者 氏名	
株式会社市役所 代表取締役 梨元太郎	修正する

オンライン申請の利用方法

➡ ②排水設備申請を行う場合の手続き方法

7. 入力内容に不備がないかを確認します。

雨水樹
4 個 修正する

委任状
委任状.pdf 修正する

案内図
案内図.pdf 修正する

平面図
平面図.pdf 修正する

添付書類 (その他)
誓約書.pdf 修正する

入力内容確認後、不備がなければ、
申請する、をクリックしてください。

申請する >

< 戻る

オンライン申請の利用方法

➡ ②排水設備申請を行う場合の手続き方法

8. 申請書式のダウンロード

「申請内容をダウンロードする、をクリックすると、申請書様式として出力されます。」

排水設備等新設・増設・改築計画確認（変更）申請手続き

申請を受け付けました。
順番に申請内容を確認するため、確認までしばらくお待ちください。
なお、お手続きの処理状況は「マイページ」からご確認頂けます。

お問合せの際に必要となりますので、申込番号を控えるか、このページを印刷してください。

申込番号

27558495

申請内容をダウンロードする

ホームに戻る

第1号様式(第4条関係) 27558495 (用紙規格 JIS A4)

排水設備等新設・増設・改築計画確認(変更)申請書

(宛先) 松戸市長

松戸市下水道条例第6条第1項又は2項の規定により、別紙書類を添付して申請します。

申請者	住所	千葉県松戸市二十世紀が丘製元町33	申請年月日	令和5年03月10日
	氏名	株式会社市役所 代表取締役 梨元太郎	竣工予定年月日	令和5年4月1日
使用者 (設置場所)	住所	〒271-0077 千葉県 松戸市 根本387-5	竣工予定年月日	令和5年4月30日
	氏名	株式会社市役所 代表取締役 梨元太郎	戸数	1戸
土地所有者	住所	千葉県松戸市二十世紀が丘製元町33	排水面積	4.1㎡
	氏名	株式会社市役所 代表取締役 梨元太郎	排水設備	120 mm
排水設備 所有者	住所	千葉県松戸市二十世紀が丘製元町33	使用区分	一般
	氏名	株式会社市役所 代表取締役 梨元太郎	種別 (該当に○をつける)	(選択)
			新築	
施工業者	住所	〒271-0082 千葉県 松戸市 二十世紀が丘山町73	排水設備種類	排水設備
	氏名 (商号)	下水設備神様	大 便 器	
	代表者	戸山 花子	小 便 器	
	電話番号	0473661111	浴 用 便 器	2 個
			給 湯 パ ス	1 個
			洗 し 机	1 個
排水設備工事責任技術者	中松 次郎		手 洗 器	1 個
			洗面 器	1 個
			床 排 水	
			他 濯 器	1 個
			その他	
			排水 管	汚水 15.5 m
				雨水 12.7 m
			通 気 管	
			排 水 口	
			排水設備水 (排水)	1 個
			排水 機	4 個

オンライン申請の利用方法

➡ ③申請内容の確認方法

1. 右上のログイン名欄をクリックすると、マイページに移行します。
マイページの利用者メニューにある、`申請履歴一覧・検索、`をクリックします。



オンライン申請の利用方法

➡ ③申請内容の確認方法

2. 申請履歴一覧から、確認したい手続きをクリックします。
(例は、手続完了の場合)

 申請履歴一覧

申込番号から検索

検索

申請履歴一覧


該当件数 **112** 件

申込番号 : 29557464	2023年3月13日 11時53分
<div>手続きが完了しました</div> <div>排水設備等新設・増設・改築計画確認(変更)申請手続き</div>	
申込番号 : 35552215	2023年3月13日 11時31分

オンライン申請の利用方法

➡ ③申請内容の確認方法

3. 手続きが完了している場合、[「ダウンロードする」](#)をクリックすると、排水設備申請確認日及び確認番号を記載したPDFデータをダウンロードできます。


 申請内容照会

申請状況

手続きが完了しました

交付内容

・排水設備申請確認日及び確認番号（1通）：
2023年4月12日までダウンロード可能です

 ダウンロードする

オンライン申請の利用方法

➡ ③申請内容の確認方法

4. PDFデータにて、確認日及び確認番号を記載しております。また、軽微な変更がある場合は、備考にて修正内容を記載しておりますので、完了届を提出される際に、修正をお願いします。

申込番号	29557464
確認日	令和5年3月13日
確認番号	099 - 9999
備考	最終枿→公枿

オンライン申請の利用方法

➡ ④申請内容の修正方法

1. 申請された内容に修正事項がある場合は、`申請内容を修正してください、`と表示されますので、該当する申請内容をクリックします。

手続きが完了しました		>
排水設備等工事完了届手続き		
申込番号：29557464	2023年3月13日 11時53分	
手続きが完了しました		>
排水設備等新設・増設・改築計画確認（変更）申請手続き		
申込番号：35552215	2023年3月13日 11時31分	
申請内容を修正してください		>
排水設備等新設・増設・改築計画確認（変更）申請手続き		

オンライン申請の利用方法

➡ ④申請内容の修正方法

2. 差戻し理由が表示されますので、`申請内容を修正する、をクリックし、修正をお願いします。

The screenshot displays the '申請状況' (Application Status) section of an online application system. At the top, it says '添付書類（その他）' (Attachments (Others)) and '誓約書.pdf' (Affirmation Book.pdf). Below this, a red circle highlights the '差戻し理由' (Reason for return) section, which contains the text '委任状が自書でない' (Power of attorney is not handwritten). A blue arrow points from this section to the '申請内容を修正する' (Edit application content) button, which is also circled in red. Other buttons visible include '申請内容をダウンロードする' (Download application content), 'この申請を取上げる' (Take up this application), and a '戻る' (Back) button with a left arrow.

申請状況

❗ 申請内容を修正してください

差戻し理由

委任状が自書でない

添付書類（その他）

誓約書.pdf

申請内容をダウンロードする

申請内容を修正する

この申請を取上げる

戻る